



COMMENT DEMANDER SA VOIE D'ORIENTATION APRÈS LA 2^{de} GÉNÉRALE ET TECHNOLOGIQUE ?

DE QUOI AVEZ-VOUS BESOIN POUR VOTRE DÉMARCHE EN LIGNE ?

De votre identifiant et mot de passe
de votre compte EduConnect
ou utilisez France Connect.
Plus d'informations au verso.

INTENTIONS D'ORIENTATION Du : 17 janvier 2022 Au : 11 février 2022

Conseil de classe du 2^e trimestre/~~1^{er} semestre~~ : à compter du 7 mars

1

Avant le conseil de classe

Connectez-vous au portail Scolarité Services : teleservices.education.gouv.fr

Choisissez le service « orientation » pour **indiquer votre intention d'orientation parmi les possibilités suivantes :**

- 1^{re} générale (sélection de quatre enseignements de spécialité et éventuellement un cinquième s'il n'est pas proposé dans l'établissement fréquenté) ;
 - 1^{re} technologique (sélection de la série technologique) ;
 - 1^{re} préparant au brevet de technicien métiers de la musique.
- Vous pouvez saisir jusqu'à 10 intentions d'orientation et une demande d'accès à la voie professionnelle par ordre de préférence.

Les passerelles vers la voie professionnelle sont possibles. Pour préparer ce parcours, demandez conseil au professeur principal.

2

Après le conseil de classe

Connectez-vous pour **consulter l'avis provisoire du conseil de classe et en accuser réception.**

Table des matières

1. Comment se connecter au service en ligne « Orientation » ?	2
2. Comment saisir en ligne les intentions <i>provisoires</i> d'orientation ?	3
3. Comment valider ses intentions <i>provisoires</i> d'orientation ?	7
4. Comment consulter l'avis <i>provisoire</i> du conseil de classe et accuser de sa bonne réception ?	8
5. Comment activer son compte « EduConnect » ?	9
6. Comment résoudre un problème technique ?	10
7. Où trouver de l'information sur l'orientation ?	10

1. COMMENT SE CONNECTER AU SERVICE EN LIGNE « ORIENTATION » ?

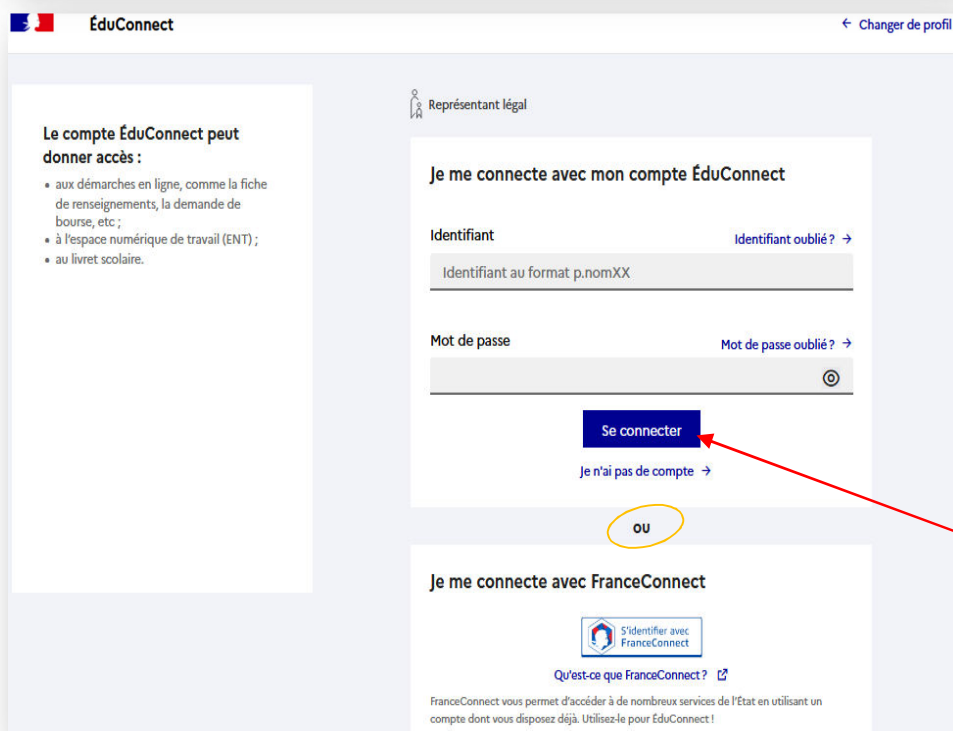
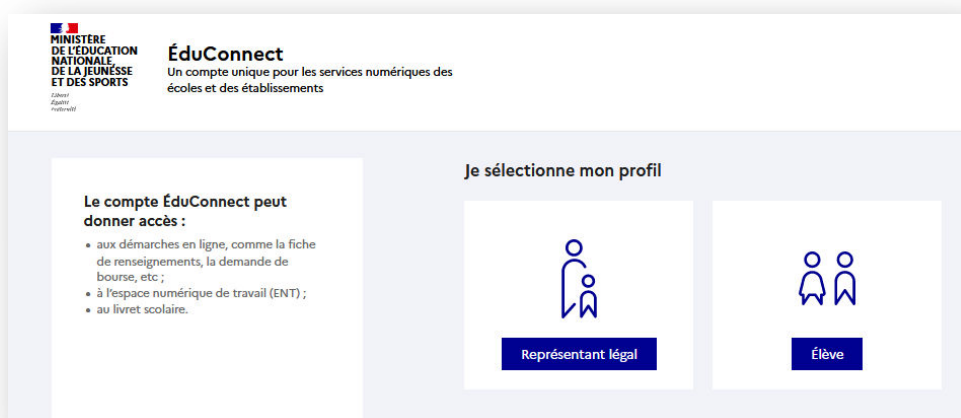
Pour ouvrir la fiche de dialogue dématérialisée, il faut se connecter au service en ligne « Orientation ». Cette connexion se fait au moyen d'un compte EduConnect, directement ou par le portail de « FranceConnect » :

- <https://educonnect.education.gouv.fr>
- <https://teleservices.education.gouv.fr/>

Ce service en ligne « Orientation » mis à votre disposition est compatible avec tous types de supports : tablettes, smartphones, ordinateurs.

Attention : seul le compte « *représentant légal* » permet de saisir les intentions *provisoires* d'orientation dans un premier temps puis d'accuser réception de l'avis donné par le conseil de classe ensuite.

En effet, le compte « *élève* » permet uniquement de consulter les **saisies qui sont effectuées obligatoirement par le représentant légal**.



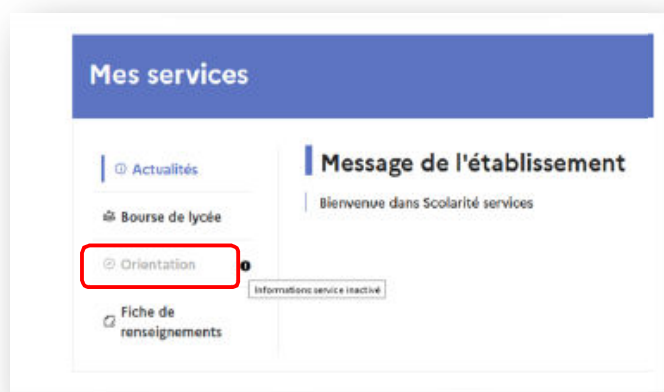
Accès grâce à l'identifiant au mot de passe de mon compte « *représentant légal* » que m'a transmis l'établissement sur mon adresse électronique.

Nota : Sur votre compte Educonnect, vous pouvez

- **rattacher** un enfant à votre compte
- **vérifier** l'adresse de messagerie que vous utilisez et sur laquelle vous allez recevoir la confirmation de vos saisies en ligne.



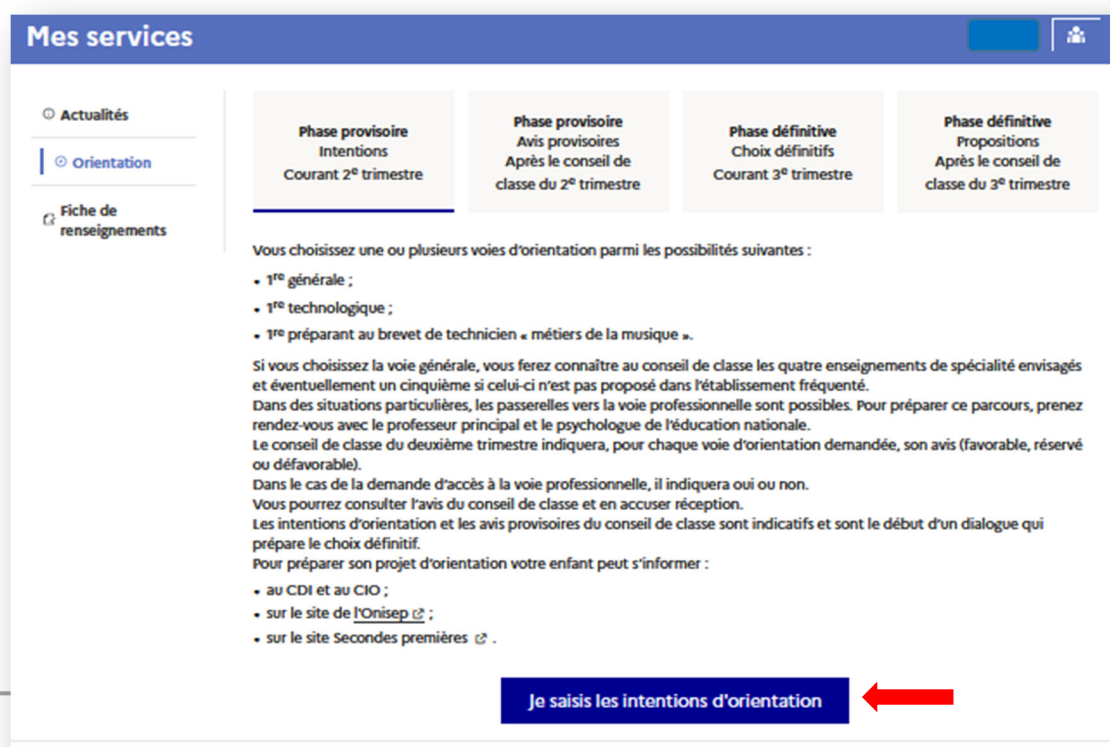
- Lorsque la campagne d'orientation n'est pas ouverte le service en ligne « Orientation » est en grisé (inactif) :



- Lorsque la campagne d'orientation est ouverte, dans la période annoncée, le service en ligne « Orientation » devient actif :



2. COMMENT SAISIR EN LIGNE LES INTENTIONS *PROVISOIRES* D'ORIENTATION ?



Actualités

Orientation

Fiche de renseignements

Intentions d'orientation

Deuxième trimestre :
DEMANDE(S) DES REPRÉSENTANTS LÉGAUX / Intention(s) d'orientation.

①

Vous devez valider vos intentions afin qu'elles soient prises en compte.

Vous devez obligatoirement saisir une voie d'orientation ou un autre parcours.
Vous pouvez en saisir jusqu'à 11.
Leur ordre d'affichage correspond à votre ordre de préférence.

+ Ajouter une intention

Annuler

Valider les intentions

Cette procédure de dialogue ne s'applique pas au redoublement exceptionnel décidé par le chef d'établissement, ni aux parcours particuliers hors système éducatif (services médicalisés, sociaux...) pour lesquels une procédure spécifique existe par ailleurs. Si vous êtes dans une de ces situations, veuillez contacter le chef d'établissement.

→ Ce bouton ouvre une fenêtre qui permet la sélection d'une voie d'orientation, les intentions doivent être validées pour être enregistrées.

→ Vous devez saisir **au moins 1 intention provisoire** d'orientation.

Vous pouvez saisir jusqu'à 11 intentions :

- 1^{re} générale avec précision des enseignements de spécialité,
- 1^{re} technologique (avec précision de la série parmi les 8 possibles),
- 1^{re} préparant au BT métiers de la musique,
- accès à la voie professionnelle.

Fermer ×

→ Rang 1

Les champs suivis d'une étoile sont obligatoires.

Veuillez sélectionner une voie d'orientation ou un autre parcours : (*)

☐ 1^{re} générale

☐ 1^{re} technologique

☐ 1^{re} préparant au brevet de technicien « métiers de la musique » ⓘ

☐ Autre parcours : un accès à la voie professionnelle

Annuler

Valider



Seule la voie technologique peut être sélectionnée plusieurs fois.



Le rang de saisie détermine l'ordre de préférence !



Les saisies ne peuvent plus être modifiées après la fermeture du service « Orientation ».

■ Intention *provisoire* d'orientation vers la 1^{re} générale :

→ Rang 1

Les champs suivis d'une étoile sont obligatoires.

Veuillez sélectionner une voie d'orientation ou un autre parcours : (*)

☒ 1^{re} générale

☐ 1^{re} technologique

☐ 1^{re} préparant au brevet de technicien « métiers de la musique » ⓘ

☐ Autre parcours : un accès à la voie professionnelle

→ Lien vers le site d'information « Horizons21 » pour se renseigner sur les différents enseignements de spécialité possibles.

Choix des enseignements de spécialité pour la 1^{re} générale

Vous trouverez des informations sur les enseignements de spécialité sur le site [Horizons 21](#) ⓘ

Enseignements de spécialité en établissement : (*)

Veuillez choisir un enseignement de spécialité ▼ ×

Veuillez choisir un enseignement de spécialité ▼ ×

Veuillez choisir un enseignement de spécialité ▼ ×

Veuillez choisir un enseignement de spécialité ▼ ×

Enseignement de spécialité hors établissement :

Veuillez choisir un enseignement de spécialité ▼ ×

Annuler Valider

Le rang de saisie détermine l'ordre de préférence.



Préférence 1

- La sélection des enseignements de spécialité est présentée sous la forme de listes déroulantes : → Pour chacun des quatre choix (et éventuellement d'un cinquième hors de l'établissement), le menu déroulant affiche la liste des enseignements de spécialité proposés. Dès qu'un enseignement de spécialité est choisi, il n'est plus affiché pour le choix suivant.

- Une seule sélection pour chacun des enseignements de spécialité « ARTS », « LLCER » et « LLCA » peut être choisie.

→ Le choix pour la 1^{re} générale ne peut être validé que si vous avez sélectionné quatre enseignements de spécialité. L'ajout d'un cinquième enseignement de spécialité n'est pas obligatoire et n'empêche donc pas la validation.

■ Intention *provisoire* d'orientation vers la 1^{re} technologique

→ Rang 2

Les champs suivis d'une étoile sont obligatoires.

Veuillez sélectionner une voie d'orientation ou un autre parcours : (*)

☐ 1^{re} générale

☒ 1^{re} technologique

☐ 1^{re} préparant au brevet de technicien « métiers de la musique » ⓘ

☐ Autre parcours : un accès à la voie professionnelle

Indiquez la 1^{re} technologique souhaitée : (*)

Pour plus d'informations, cliquez sur le lien correspondant à chaque série technologique :

☐ 1^{re} STAV ⓘ

☐ 1^{re} STD2A ⓘ

☐ 1^{re} STHR ⓘ

☐ 1^{re} STI2D ⓘ

☒ 1^{re} STL ⓘ

☐ 1^{re} STMG ⓘ

☐ 1^{re} ST2S ⓘ

☐ 1^{re} S2TMD ⓘ

Annuler Valider

- Après la sélection de la 1^{re} technologique, la série choisie doit être indiquée.

- Il est possible de choisir plusieurs séries technologiques et de hiérarchiser ces choix.

→ En cliquant sur l'icône, renvoie vers le site de l'Onisep pour accéder à la page dédiée à la série sélectionnée et obtenir des informations complémentaires.

- **Intention *provisoire* d'orientation vers la 1^{re} préparant au brevet de technicien métiers de la musique**

→ Rang 4

Les champs suivis d'une étoile sont obligatoires.

Veuillez sélectionner une voie d'orientation ou un autre parcours : (*)

☐ 1^{re} générale

☐ 1^{re} technologique

☒ 1^{re} préparant au brevet de technicien « métiers de la musique » ⓘ

☐ Autre parcours : un accès à la voie professionnelle

Annuler Valider

→ Il n'y a pas d'autres informations à indiquer pour le choix de la 1^{re} BT.

- **Autre parcours : Intention *provisoire* d'orientation pour l'accès à la voie professionnelle**

→ Rang 4

Les champs suivis d'une étoile sont obligatoires.

Veuillez sélectionner une voie d'orientation ou un autre parcours : (*)

☐ 1^{re} générale

☐ 1^{re} technologique

☐ 1^{re} préparant au brevet de technicien « métiers de la musique » ⓘ

☒ Autre parcours : un accès à la voie professionnelle

Vous pouvez préciser le métier ou la formation qui intéresse votre enfant (150 caractères maximum) :

☐ Stage passerelle

Annuler Valider

→ Il faut indiquer l'intitulé de la formation professionnelle voulue ou du métier souhaité, et préciser le nom et la commune de l'établissement envisagé.



Pour avoir une chance d'accéder à la voie professionnelle, demander à réaliser un stage passerelle est très fortement recommandé !

→ Il faut s'adresser dès à présent au professeur principal.



Une fois vos intentions renseignées, vous pouvez éventuellement les **reclasser**, les **supprimer**

“ Nous souhaitons pour la rentrée prochaine :

Rang 1

1^{re} générale

Enseignements de spécialité choisis :

- mathématiques ;
- physique-chimie ;
- sciences vie & terre ;
- hist-géo, géopolitique & sc. politiques.

→

Rang 2

1^{re} technologique : 1^{re} STL

→

Rang 3

1^{re} technologique : 1^{re} STI2D

→

+ Ajouter une intention

Annuler

Valider les intentions

et vous devez impérativement **VALIDER** l'ensemble.

→ Le récapitulatif des intentions *provisoires* d'orientation saisies est affiché et doit être validé pour être enregistré.

3. COMMENT VALIDER SES INTENTIONS *PROVISOIRES* D'ORIENTATION ?

Après votre validation, le récapitulatif des intentions *provisoires* d'orientation que vous avez saisies et un message spécifique s'affichent sur votre écran. Puis, **un courriel récapitulatif** des intentions *provisoires* d'orientation saisies **est automatiquement adressé à chaque représentant légal**, mais seulement si son adresse électronique est renseignée.

Il est possible de modifier les intentions d'orientation saisies jusqu'à la date de fermeture du service.



Seul le représentant ayant saisi les intentions provisoires peut apporter des modifications. L'autre représentant légal et l'élève ne peuvent que les consulter.

→ **Si le représentant légal qui n'a pas effectué la saisie veut apporter des modifications, il peut se rapprocher du représentant qui a saisi les intentions.** En cas désaccord, il est demandé de prendre l'attache du chef d'établissement. Lorsque celui qui a effectué ou modifié la saisie se déconnecte de sa session, le courriel récapitulatif est envoyé aux deux représentants légaux,



Si le représentant légal ne valide pas les intentions saisies, celles-ci ne seront pas enregistrées et il n'y aura pas de message récapitulatifs.

4. COMMENT CONSULTER L'AVIS *PROVISOIRE* DU CONSEIL DE CLASSE ET ACCUSER DE SA BONNE RECEPTION ?

Dès le lendemain du conseil de classe, il faut se connecter au service en ligne « Orientation » pour prendre connaissance de l'avis du conseil de classe.

→ Il faut obligatoirement accuser réception.

Mes services

Actualités

Bourse de lycée

Orientation

Fiche de renseignements

Phase provisoire Intentions Courant 2^e trimestre

Phase provisoire Avis provisoires Après le conseil de classe du 2^e trimestre

Phase définitive Choix définitifs Courant 3^e trimestre

Phase définitive Propositions Après le conseil de classe du 3^e trimestre

Après avoir pris connaissance de l'avis du conseil de classe, vous accusez réception des avis provisoires. Pour préparer votre choix définitif, vous pouvez prendre rendez-vous avec le professeur principal et le psychologue de l'éducation nationale. La participation aux journées portes ouvertes des lycées et aux salons d'orientation permet de poursuivre la réflexion. A partir du mois d'avril, vous pouvez consulter dans le Téléservice Affectation les offres de formation après la 3^e et pour vous informer.

Je consulte et j'accuse réception des avis provisoires du conseil de classe

→ L'accusé de réception de l'avis du conseil de classe peut être effectué par l'un ou l'autre des représentants légaux, indifféremment.



Une fois l'accusé de réception saisi, Il n'est plus modifiable. Cet avis ne constitue en aucun cas une décision d'orientation.

→ Vous, l'autre représentant légal ainsi que votre enfant peuvent le consulter.

→ Pour tout renseignement ou conseil, vous pouvez prendre contact avec le *professeur principal* en le contactant et/ou la *psychologue de l'éducation nationale* ici :



sur → <https://lyc-pevictor-champagnole.eclat-bfc.fr/>

Nous vous accompagnons.

5. COMMENT ACTIVER SON COMPTE « EDUCONNECT » ?

EduConnect

Activez votre compte EduConnect ou utilisez FranceConnect pour profiter du portail **Scolarité Services**.

À QUOI SERT EDUCONNECT ?

EduConnect est le **compte** qui permet d'accéder aux services numériques des écoles et des établissements **pour suivre la scolarité de vos enfants**.



Utilisez ce compte :

- 1 identifiant / 1 mot de passe pour tous vos enfants
- tout au long de leur scolarité (de l'école au lycée).

Accédez par exemple :

- aux **démarches en ligne** comme l'inscription au collège ou au lycée.
- au **livret scolaire** de vos enfants.
- à l'**espace numérique de travail (ENT)**

COMMENT ÇA MARCHE ?

Connectez-vous avec votre compte **EduConnect** ou avec **FranceConnect** sur **teleservices.education.gouv.fr**

1

Pour activer **votre compte**, vous avez besoin du **numéro de téléphone** portable donné lors de l'inscription de vos enfants.

2

Une fois que **votre compte est activé**, vous accédez aux **services et démarches en ligne** associés à chacun de vos enfants.

DES QUESTIONS ?

Si vous avez des questions sur votre connexion ou une démarche en ligne, la **plateforme d'assistance nationale** est à votre disposition.



En ligne à l'adresse :
assistanceteleservices.education.gouv.fr




Par téléphone au **0809 54 06 06**
du **lundi au vendredi de 8h à 20h**
et le **samedi de 8h à 12h** (heure de Paris)
(prix d'un appel local)


6. COMMENT RESOUDRE UN PROBLEME TECHNIQUE ?

→ Accédez à une assistance en ligne directement dans le service en ligne « Orientation ».

Une question, besoin d'aide ?

Téléphone : **0 809 54 06 06** (prix d'un appel local)
Disponible du lundi au vendredi de 8h à 20h et le samedi de 9h à 12h

Assistance 

Formulaire en ligne : <https://assistanceteleservices.education.gouv.fr/> 

7. OU TROUVER DE L'INFORMATION SUR L'ORIENTATION ?

**HORIZONS21^e**

Au lycée, construisez vos choix de spécialités

Simulez vos combinaisons de spécialités et découvrez les perspectives de formations et de métiers qui s'offrent à vous.

Vous êtes actuellement en classe de...

Seconde générale et technologique

Première générale

Première technologique

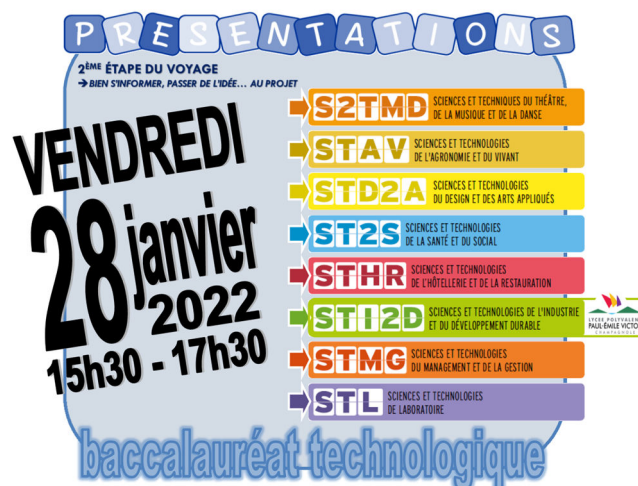
 <http://www.horizons21.fr/>

**SECONDES/PREMIÈRES 2021/2022**

5 étapes à la carte pour construire mon avenir au lycée

<https://www.secondes-premieres2021-2022.fr/>





Le conseil du proviseur :



France Université Numérique

www.fun-mooc.fr

Cette journée de webinaires vous permettra de découvrir les MOOC d'orientation proposés aux

- aux lycéens,
- aux collégiens,
- à leurs parents
- et aux équipes éducatives

PROFITEZ-EN !



Le 26 janvier,
de 10h00 à 19h00,
FUN organise 19 webinaires
autour des MOOC d'orientation :
inscrivez-vous !

- [A la découverte des métiers de la transition écologique, créatrice d'emplois](#)
- [Cap sur les métiers de la chimie de demain](#)
- [De la Prépa aux Grandes Ecoles de Commerce: le bon parcours pour moi?](#)
- [Entrer à l'IUT : les codes pour booster ton dossier](#)
- [Introduction aux STAPS](#)
- [L'éco, pour qui, pour quoi ?](#)
- [La fac est-ce pour moi](#)
- [La formation par apprentissage dans l'enseignement supérieur](#)
- [La prépa pour tous : oser et réussir](#)
- [Le droit est-ce pour moi](#)
- [Les Bachelors des Business Schools](#)
- [Les métiers de l'environnement et de l'aménagement territorial](#)
- [Le métier de l'étudiant : pour une adaptation réussie à l'université](#)
- [Les métiers de la comptabilité et de la gestion](#)
- [Les métiers de la géographie](#)
- [Les métiers du vivant](#)
- [Ose les métiers de l'industrie du futur](#)
- [Projet Fac : les recettes pour réussir en sciences humaines](#)
- [S'engager dans l'architecture de notre cadre de vie](#)
- [Têtes chercheuses, les métiers de la recherche](#)



PORTES OUVERTES



sections sportives Handball
Football

SAMEDI
mars
2022
de 8h30 à 12h30



LYCÉE POLYVALENT
PAUL-ÉMILE VICTOR
CHAMPAGNE

— *L'avenir se construit ici.* —

STI2D

SCIENCES ET TECHNOLOGIES DE L'INDUSTRIE
ET DU DÉVELOPPEMENT DURABLE

SÉRIE GÉNÉRALE

HUMANITÉS, LITTÉRATURE ET PHILOSOPHIE

MATHÉMATIQUES

PHYSIQUE-CHIMIE

SCIENCES DE L'INGÉNIEUR

HISTOIRE-GÉOGRAPHIE, GÉOPOLITIQUE
ET SCIENCES POLITIQUES

LANGUES, LITTÉRATURES ET CULTURES
ÉTRANGÈRES (« ANGLAIS »)

NUMÉRIQUE ET SCIENCES INFORMATIQUES

SCIENCES DE LA VIE ET DE LA TERRE

SCIENCES ÉCONOMIQUES ET SOCIALES

options

• INGENIÉRIE, INNOVATION ET CRÉATION
• LATIN • GREC ANCIEN • MUSIQUE • ESPAGNOL
• MATHÉMATIQUES • COMPLÉMENTAIRES • EXPERTES
• DROIT ET GRANDS ENJEUX DU MONDE CONTEMPORAIN

CAP

• DÉCOLLETAGE

BACS PROFESSIONNELS

• **ASSP** Accompagnement, soins
et services à la personne

• **MSPC** Maintenance des Systèmes
de Production Connectés

• **TRPM** Technicien en Réalisation
de Produits Mécaniques

par la voie scolaire
& en apprentissage

Bac + 2 : brevet de technicien supérieur

CONCEPTION DES
PROCESSUS DE
RÉALISATION DE PRODUITS

BTS
CPRP

BTS
MS

MAINTENANCE
DES SYSTÈMES
DE PRODUCTION

ORIENTATION POST BAC

■ DU 20 JANVIER AU 29 MARS
JE M'INSCRIS SUR... ■

parcoursup
Entrez dans l'enseignement supérieur

03 84 53 10 00

<https://lyc-pevictor-champagnole.eclat-bfc.fr>

@lyceePEV_39300

@lyceePaulEmileVictor